

●デバイスの共有化

以下の3つの方法で1台のデバイス(カメラなど)を複数人で確認することができます。

方法1 アプリ内にグループを作成し共有化する

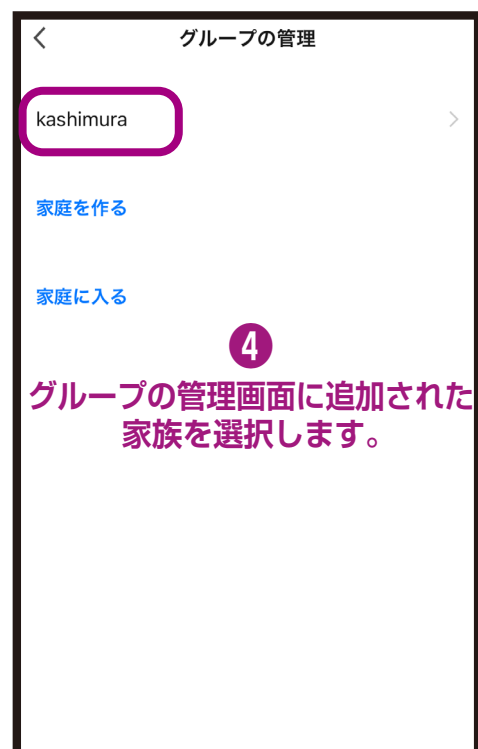
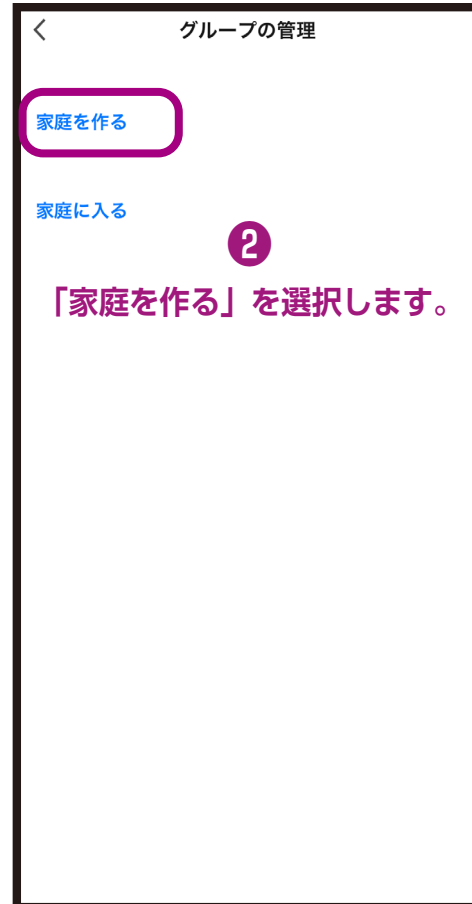
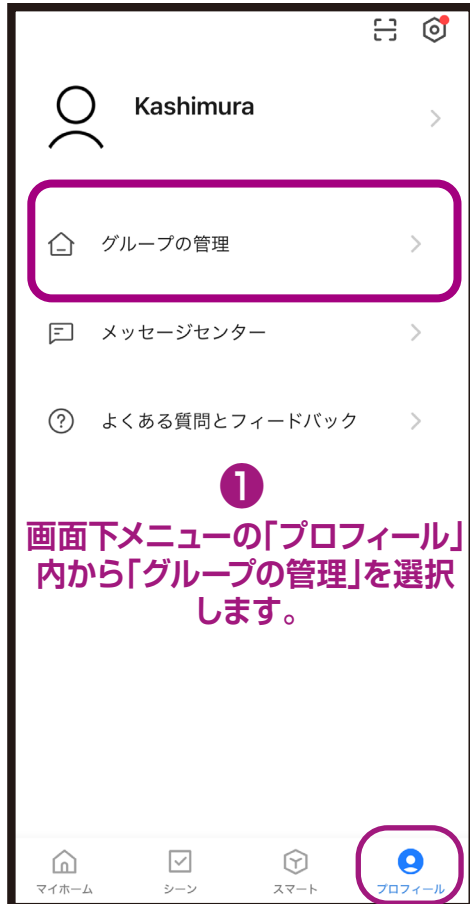
方法2 デバイス単体を共有化する

方法3 同じアカウントでログインする

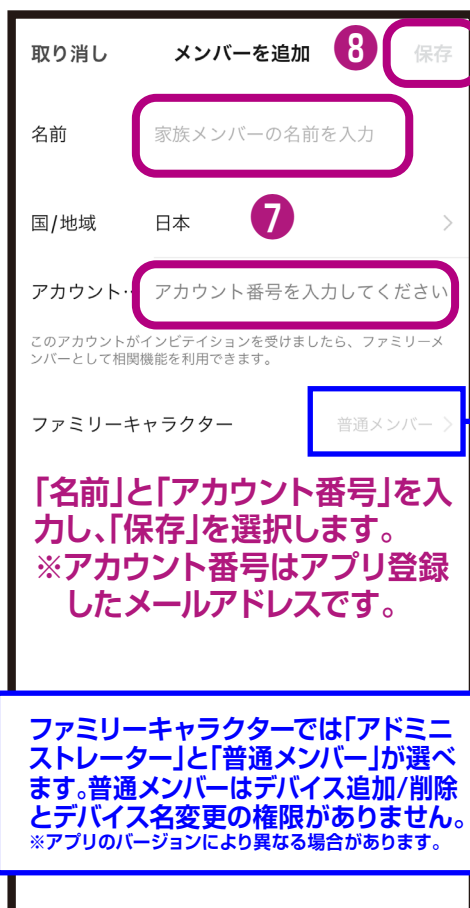
方法1: アプリ内にグループを作成し共有化する

※共有するユーザーはスマートフォンに「スマートライフ+」アプリのインストールとユーザー登録が必要です。

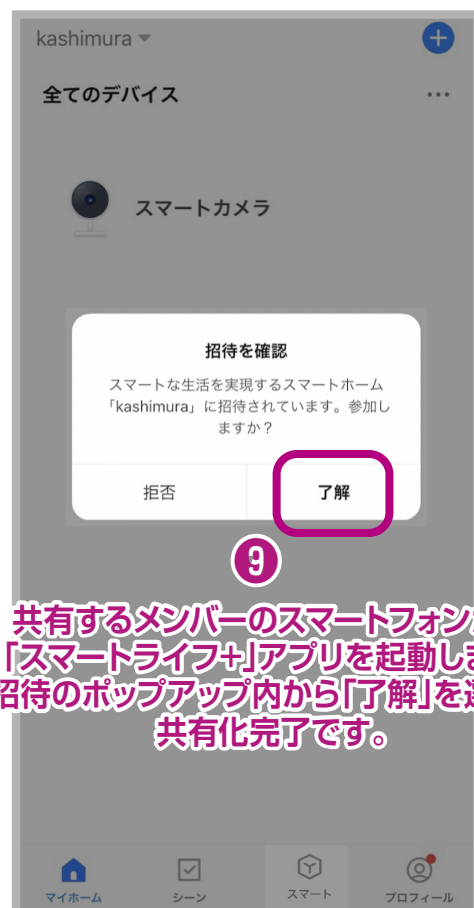
※共有できるユーザーは最大20人です。



家族設定画面

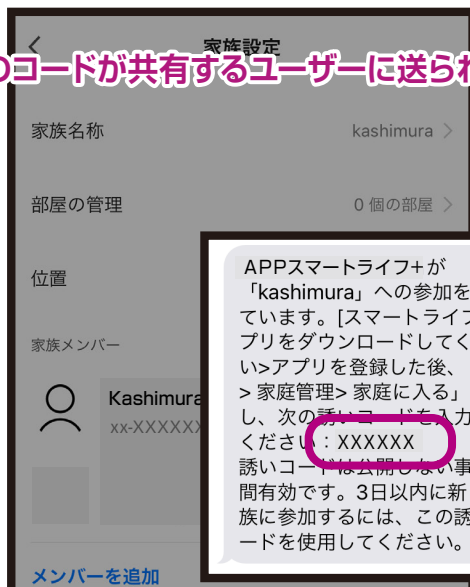


共有するユーザー画面



「アプリアカウント」以外から追加する場合はSMSやコピー、詳細を選択します。
詳細ではお使いのスマートフォンにインストールされているメールやLINEなどを選ぶことができます。

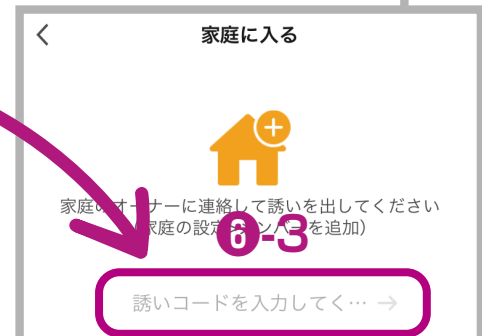
6桁のコードが共有するユーザーに送られます。



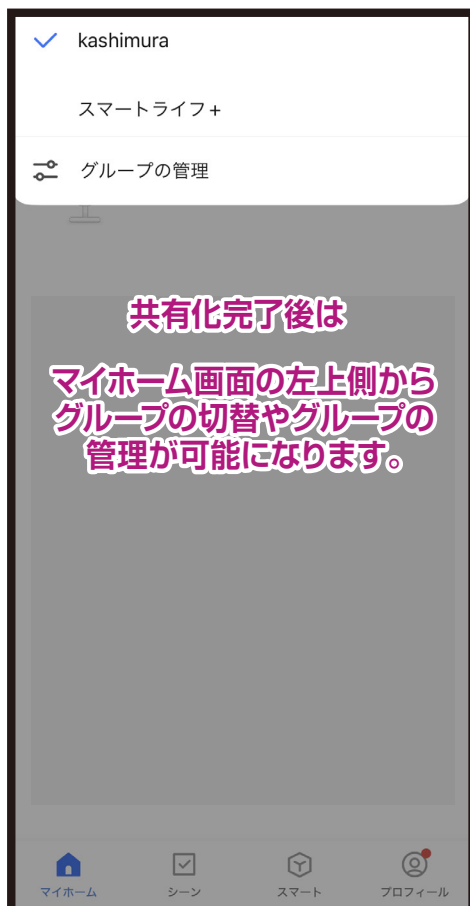
APPスマートライフ+が「kashimura」への参加を招待しています。[スマートライフ+]アプリをダウンロードしてください>アプリを登録した後、「私の>家庭管理>家庭に入る」に移動し、次の誘いコードを入力してください：XXXXXX
誘いコードは公開しない事と3日間有効です。3日以内に新しい家族に参加するには、この誘いコードを使用してください。



共有するユーザー画面

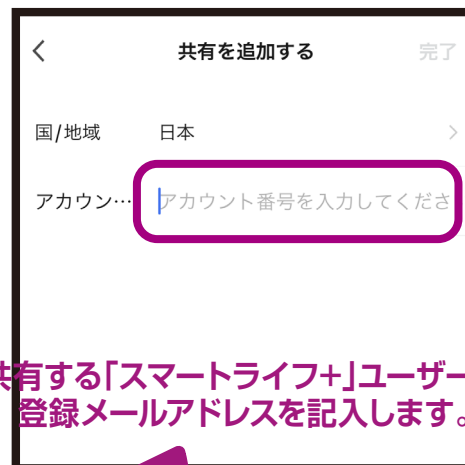
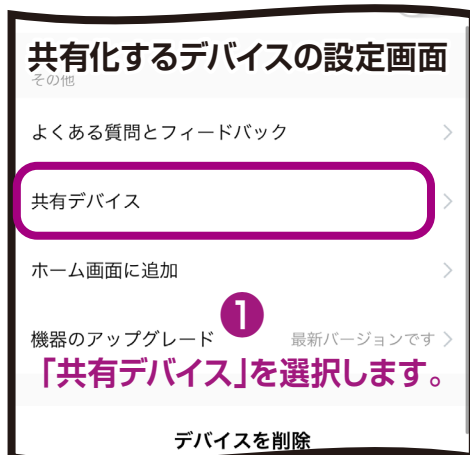


共有するユーザーのスマートフォンから「スマートライフ+」アプリを起動しアプリ内のグループ管理画面から「家庭に入る」を選択します。家庭に入る画面から送られてきたコードを入力し共有化完了です。



方法2: デバイス単体を共有する

※共有するユーザーはスマートフォンに「スマートライフ+」アプリのインストールとユーザー登録が必要です。共有するユーザーが使用できるデバイスの機能は制限されます。
※共有できるユーザーは最大20人です。



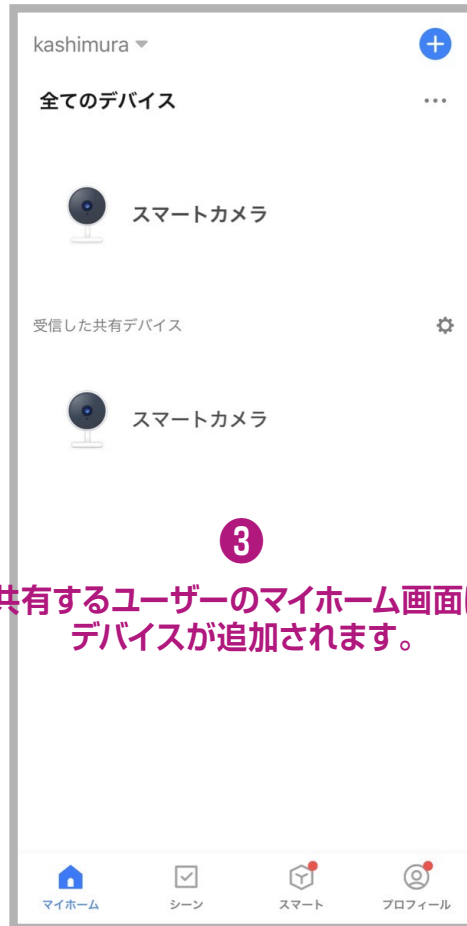
共有するユーザーを選択し共有化の案内を送信します。

Kashimuraはスマートカメラを使用するように勧めています。
<https://m-us.smart321.com/XxXxXxX...>

共有するユーザー画面



共有するユーザー画面



共有するユーザーのマイホーム画面に
デバイスが追加されます。

※デバイスの共有化は各種設定やマルチ
ウィンドウ非対応などに制限があります。

方法3: 同じアカウントでログインする

※共有するユーザーはスマートフォンに「スマートライフ+」アプリのインストールが必要です。

※セキュリティ上ID (メールアドレス) とパスワードの定期的な変更をお勧めします。

